



SE PARTE DEL

Estilo, Privacidad y Exclusividad

Mazalaya es un proyecto de condominios a pie de playa se encuentra ubicado en la zona de playas con mayor aceptación y plusvalía de Mazatlán. Localizado a solo 20 minutos del centro de la ciudad y a 10 minutos de la marina.

Nuestro desarrollo ofrece vistas insuperables al Océano Pacífico y se encuentra en uno de los puntos de mayor crecimiento inmobiliario.



vive la experiencia FRENTE AL MAR

El proyecto consta de 75 Condominios distribuidos en 5 niveles.

Los metros cuadrados de construcción varían, desde 70mts² hasta los 270mts². Cuentan con una variedad de unidades, desde una hasta tres habitaciones con alberca.







AMENIDADES

Recepcion / Concierge

Spa Spa

Área de juegos infantiles

Acceso controlado

Gimnasio

▼ Bar / pool bar

Wi-fi

Ludoteca

Yoga

Alberca tipo río

Restaurant

Elevadores

Áreas verdes

Seguridad 24/7

Co-working

Cancha de pickleball

Área de masajes

Playa inclusiva

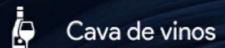
Club playa


Estación para vehiculos eléctricos



Alberca para niños















vive un nuevo ESTILO DE VIDA

Los acabados que se ofrecen son de alta gama, logrando así un estilo arquitectónico tropical moderno. Mazalaya va de la mano con la naturaleza y el medio ambiente, por ello la vegetación será un gran predominante en áreas comunes y exteriores.

Asimismo, los materiales que se implementarán serán lo más amigables y naturales posibles, creando un ambiente único de comfort.



Ayudamos a la conservación de la TORTUGA MARINA


















Torre (A

Torre B

Torre C











TORRE DE AMENIDADES

NS GIMNASIO
N4 SPA
N3 CO - WORKING
N2 LUDOTECA
N1 ADMINISTRACION - PICKLEBALL



MODELO ALAÏA

1- RECAMARA

INTERIOR: 60.48 M² TERRAZA: 9.83 M²

TOTAL: **70.31 M**²



SALA



COCINA



1 1/2 BAÑOS



COMEDOR



RECAMARA




CUARTO DE LAVADO





TORRE A



16 Unidades de 1 recámara 4 Unidades de 1 recámara + roof top con alberca.



MODELO ALAÏA

Roof Top + Alberca

INTERIOR: 60.49 M² TERRAZA: 9.83 M²

ROOFTOP: **60.49 M**² TOTAL: **130.81 M**²





ÁREA DE ASADOR










TORRE A



4 Unidades de 1 recámara + roof top con alberca.



MODELO MAZAL

2- RECAMARAS

INTERIOR: 92.40 M² TERRAZA: 28.17 M²

TOTAL: **120.57 M**²





COCINA



2 1/2 BAÑOS







CUARTO DE LAVADO



TORRE B



12 Unidades de 2 Recámaras 3 Unidades de 2 Recámaras + Roof Top + Alberca

TORRE C



16 Unidades de 2 Recámaras 4 Unidades de 2 Recámaras + Roof Top + Alberca



MODELO MAZAL

Roof Top + Alberca

INTERIOR: 92.40 M² TERRAZA: 28.17 M²

ROOFTOP: 92.40 M² TOTAL: 208 M²


















TORRE B



3 Unidades de 2 Recámaras + Roof Top + Alberca

TORRE C



4 Unidades de 2 Recámaras + Roof Top + Alberca



MODELO MAZALMA

3- RECAMARAS

INTERIOR: 110.94 M² TERRAZA: 49.96 M²

TOTAL: 160.09 M²



SALA



COCINA



COMEDOR



CUARTO DE LAVADO



3 RECAMARAS



BAÑOS



*Los m² pueden variar dea acuerdo al diseño del proyecto



TORRE D



MAZALMA

4 Unidades de 3 Recámaras 1 Unidad de 3 Recámaras + Rooftop + Alberca

MAZAL

12 Unidades de 2 Recámaras 3 Unidadades de 2 Recámaras + Rooftop + Alberca



MODELO MAZALMA

Roof Top + Alberca

INTERIOR: 110.94 M² TERRAZA: 49.96 M²

ROOFTOP: 116.62 M² TOTAL: 277.52 M²















TORRE D



1 Unidad de 3 Recámaras + Roof Top + Alberca

3 Unidades de 2 Recámaras + Roof Top + Alberca



Esquemas DE PAGO



10% DE DESCUENTO

95% DE ENGANCHE 5% A LA FIRMA DE ESCRITURAS

ESQUEMA 2 5% DE DESCUENTO

50% DE ENGANCHE 45% A 24 MENSUALIDADES 5% A LA FIRMA DE ESCRITURAS

ESQUEMA 3

35% DE ENGANCHE 60% A 24 MENSUALIDADES 5% A LA FIRMA DE ESCRITURAS

ESQUEMA 4

35% DE ENGANCHE 10% CADA TRIMESTRE 5% A LA FIRMA DE ESCRITURAS



